

KQS.Store

Jak zainstalować bramkę płatności imoje?



## Skorzystaj z przewodnika, jeśli:

- instalujesz imoje **pierwszy raz** w swoim sklepie online.

## Zanim zaczniesz

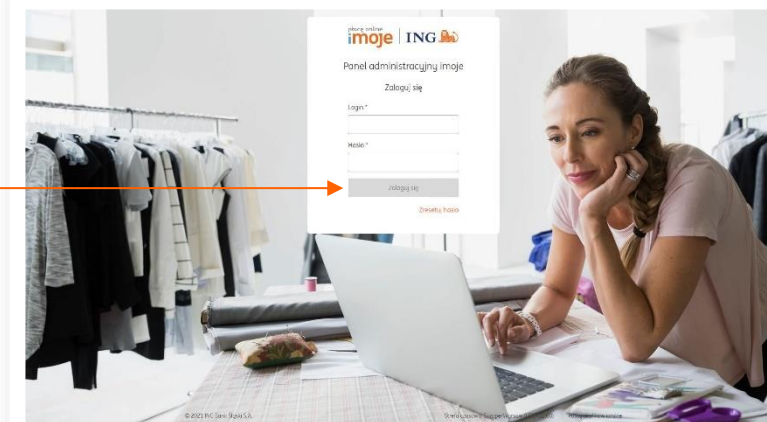
Sprawdź, czy:

- możesz zalogować się do panelu administracyjnego imoje: [imoje.ing.pl](https://imoje.ing.pl), oraz
- możesz zalogować się do panelu administracyjnego sklepu.

\*Wiadomość z instrukcją aktywacji panelu administracyjnego wysyłamy z adresu [kontakt@imoje.pl](mailto:kontakt@imoje.pl).

Jeżeli nie widzisz e-maila w swojej skrzynce pocztowej, sprawdź folder „SPAM” lub wpisz wskazany adres w okno wyszukiwarki poczty.

1

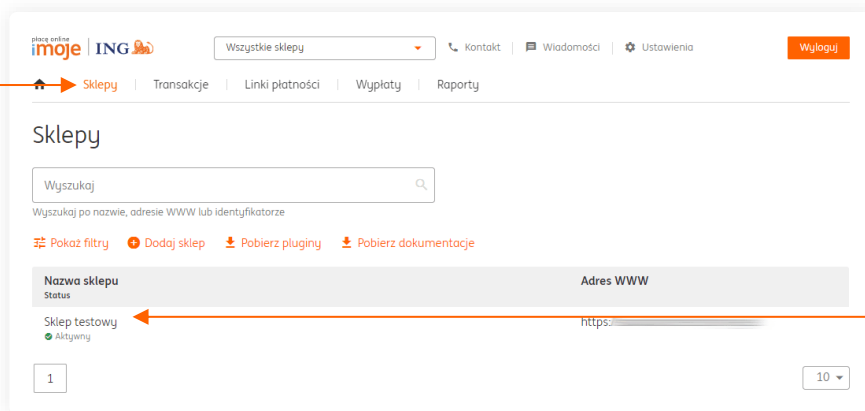


- Przejdź na [imoje.ing.pl](https://imoje.ing.pl) i zaloguj się do panelu administracyjnego.

Czy ten artykuł był pomocny?



2



- Z głównego menu wybierz **Sklepy** i wybierz interesujący Cię sklep internetowy – **kliknij w wiersz z jego nazwą**. Kliknij w **Szczegóły** i wybierz zakładkę **Dane do integracji** – zakładkę pozostaw otwartą, przyda się w dalszej części instalacji.

3



- Przejdź do panelu administracyjnego sklepu. Z lewego menu wybierz **Ustawienia** → **Formy płatności**, następnie przewiń do **Ustawienia dotyczące usługi – imoje ING**.

Czy ten artykuł był pomocny?





4

**Ustawienia dotyczące usługi - imoje ING**

<b>Identyfikator klienta</b> zyl5gtoivaaq2wrcrdmq	Dane znajdziesz w panelu administracyjnym imoje w szczegółach sklepu pod nagłówkiem "Dane do integracji".
<b>Identyfikator sklepu</b> 225fae59-00a2-4e8d-abd5-f81bd6a94f	Dane znajdziesz w panelu administracyjnym imoje w szczegółach sklepu pod nagłówkiem "Dane do integracji".
<b>Klucz sklepu</b> Fmm1Yy5ABCVvDn9QQsSWXWHVBkk	Dane znajdziesz w panelu administracyjnym imoje w szczegółach sklepu pod nagłówkiem "Dane do integracji".
<b>BLIK</b> <input checked="" type="checkbox"/>	Zaznacz aby wyświetlić BLIK jako odrębną formę płatności
<b>Twisto</b> <input checked="" type="checkbox"/>	Zaznacz aby wyświetlić Twisto jako odrębną formę płatności
<b>Środowisko</b> PRODUKCYJNE	Wybierz środowisko testowe lub produkcyjne.
<b>Prowizja</b> + 0.00 % + 0.00 zł	Prowizja zostanie doliczona do kosztów przesyłki
<b>Adres notyfikacji</b> https://sklep.kqs.pl/platnosci.php?system=imoje	<b>Adres notyfikacji</b> https://sklep.kqs.pl/platnosci.php?system=imoje

Wypełnij pola widoczne na ekranie zgodnie ze wskazówkami – informacje niezbędne do uzupełnienia formularza znajdziesz [w panelu administracyjnym imoje](#).

- Skopiuj **klucze** zgodnie z rysunkiem,
- **Adres notyfikacji** skopiuj do panelu administracyjnego imoje.

Po wprowadzeniu danych kliknij przycisk **Zapisz ustawienia** znajdujący się na samym dole strony.

Czy ten artykuł był pomocny?

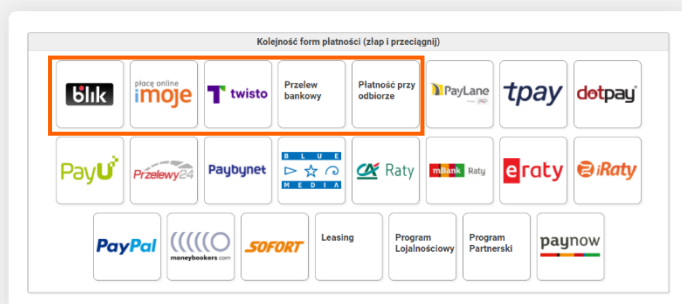


## WAŻNE

- Pamiętaj, płatności będą zaprezentowane na stronie w kolejności jaką zastosujesz podczas konfiguracji. Sugerujemy, by płatności tradycyjne i płatności za pobraniem uszeregować jako ostatnie na liście. Te drugie mogą wiązać się z dodatkowymi kosztami po stronie sklepu (generować dodatkowe koszty w postaci np. nieodebranych przesyłek) – weź to pod uwagę podczas szeregowania metod płatności.

Aby ustawić kolejność metod płatności wejdź w **Ustawienia → Formy płatności → Kolejność form płatności**. Priorytet ustawisz przeciągając pole z nazwą metody płatności. Pamiętaj, aby **zapisać ustawienia** przyciskiem znajdującym się na dole strony.

Kolejność metod płatności zalecana przez nas:



**To wszystko! Możesz już korzystać z płatności imoje w KQS.Store.**



**32 319 35 70**

Działamy od poniedziałku do piątku w godzinach: **9.00 - 16.00**.



[kontakt.tech@imoje.pl](mailto:kontakt.tech@imoje.pl)

Niniejsza informacja stanowi wyłącznie informację edukacyjną i nie stanowi oferty w rozumieniu przepisów Kodeksu cywilnego. Została przygotowana przez ING Bank Śląski S.A., z siedzibą przy ul. Sokolskiej 34, 40-086 Katowice, zarejestrowaną w Krajowym Rejestrze Sądowym pod numerem KRS 0000005469 przez Sąd Rejonowy Katowice - Wschód w Katowicach, Wydział VIII Gospodarczy Krajowego Rejestru Sądowego, NIP: 634-013-54-75, REGON: 271514909, kapitał zakładowy 130 100 000 zł w całości opłacony.

**Czy ten artykuł był pomocny?**

